

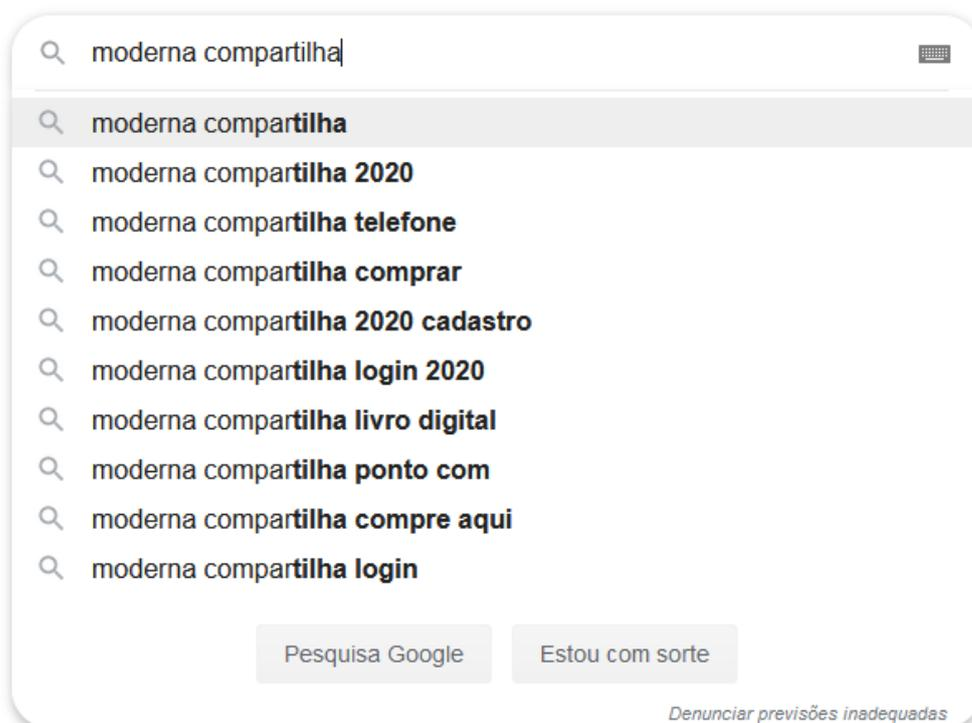


MODERNA COMPARTILHA



TUTORIAL DE ACESSO E UTILIZAÇÃO DA PLATAFORMA

Abra seu navegador preferido (Google Chrome, Firefox, Edge etc) e acesse o buscador google (google.com). Procure por moderna compartilha:



Acesse o portal da moderna compartilha conforme imagem abaixo

✓ www.modernacompartilha.com.br ▼

Moderna Compartilha: Home

Um projeto de evolução. O **Moderna Compartilha** oferece mais que recursos, apresenta soluções 360º para aperfeiçoar a prática pedagógica e aproximar todos ...

Moderna Compartilha 2020

Atenção! Caso você não tenha e-mail cadastrado, procure o ...

Compre aqui

Compre aqui o material didático para seus filhos.

Compartilha 2019

Atenção! Caso você não tenha e-mail cadastrado, procure o ...

[Mais resultados de modernacompartilha.com.br »](#)

Compartilha 2020

... ao portal e efetuar a compra dos materiais MODERNA ...

Central de atendimento

Quais são os pilares do Projeto Moderna. ... Moderna ...

Esqueci minha senha

Faça seu login. Mantenha-me conectado. ENTRAR. Esqueci ...

Faça seu login utilizando o usuário e senha

Faça seu login

Mantenha-me conectado

[Esqueci minha senha](#)

Busque a opção LMS e clique em ACESSAR:

Um projeto vivo para empoderar sua escola

Conteúdo
Livros digitais

Acesse sua prateleira de livros digitais aqui

[Acessar Online](#)
(você precisa estar conectado à Internet)

Faça download dos seus livros digitais pelos aplicativos

Tablet: [IPAD | ANDROID](#)

Computador: [WIN32 | WIN64 | MAC](#)

Conteúdos de Aprendizagem

MODERNA | Richmond | SANTILLANA ESPAÑOL | SIMULADOS

Ferramentas
Gestão da aprendizagem

Mensageria | Biblioteca | **LMS** | Fórum | Agenda | Atividades

[Acessar](#)

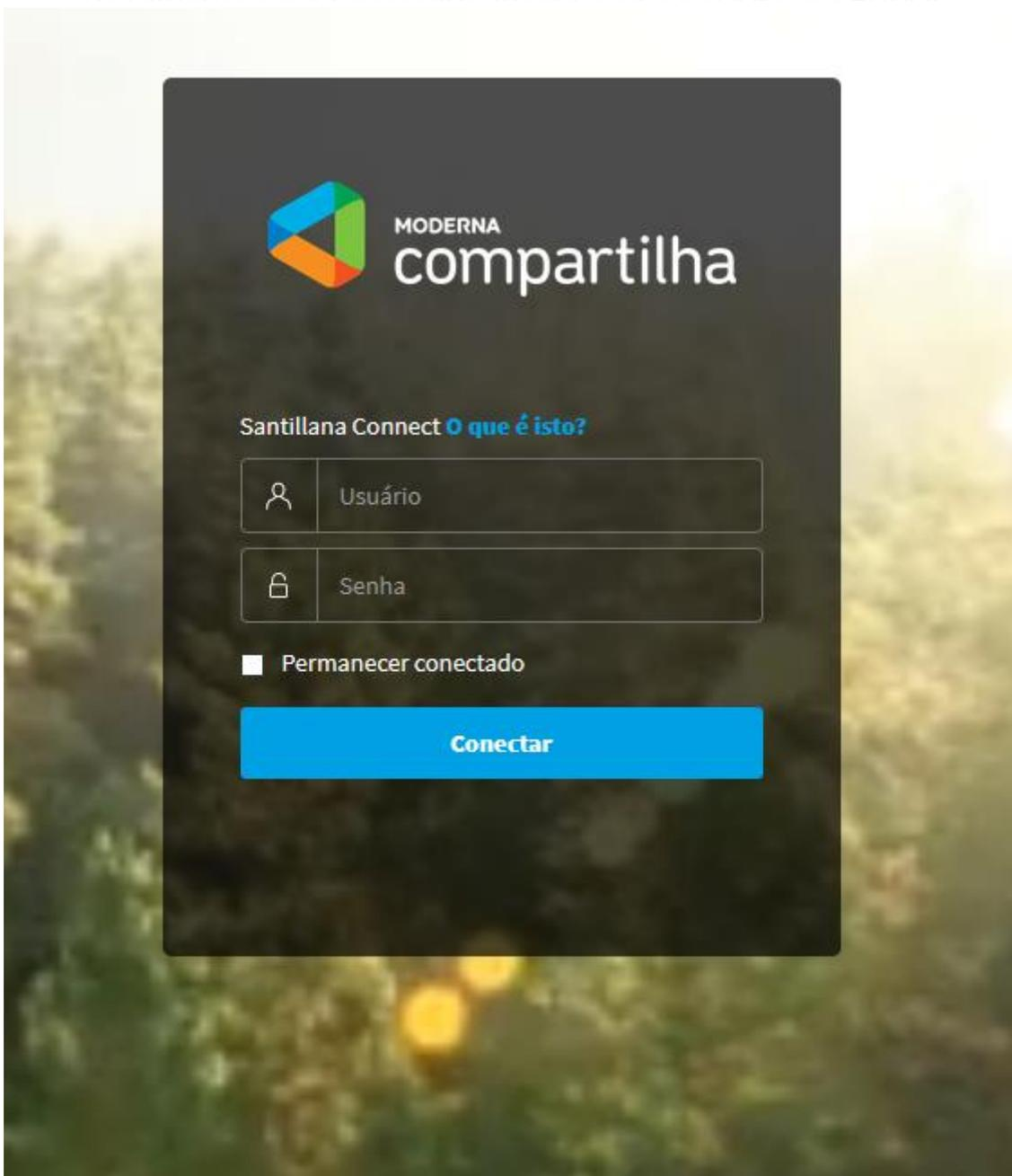
Google for Education

Gmail | Hangouts | Meet

Ao clicar nos ícones acima, você terá acesso às ferramentas Google For Education através da sua conta Moderna Compartilha: aluno.teste34@modernacompartilha.com.br

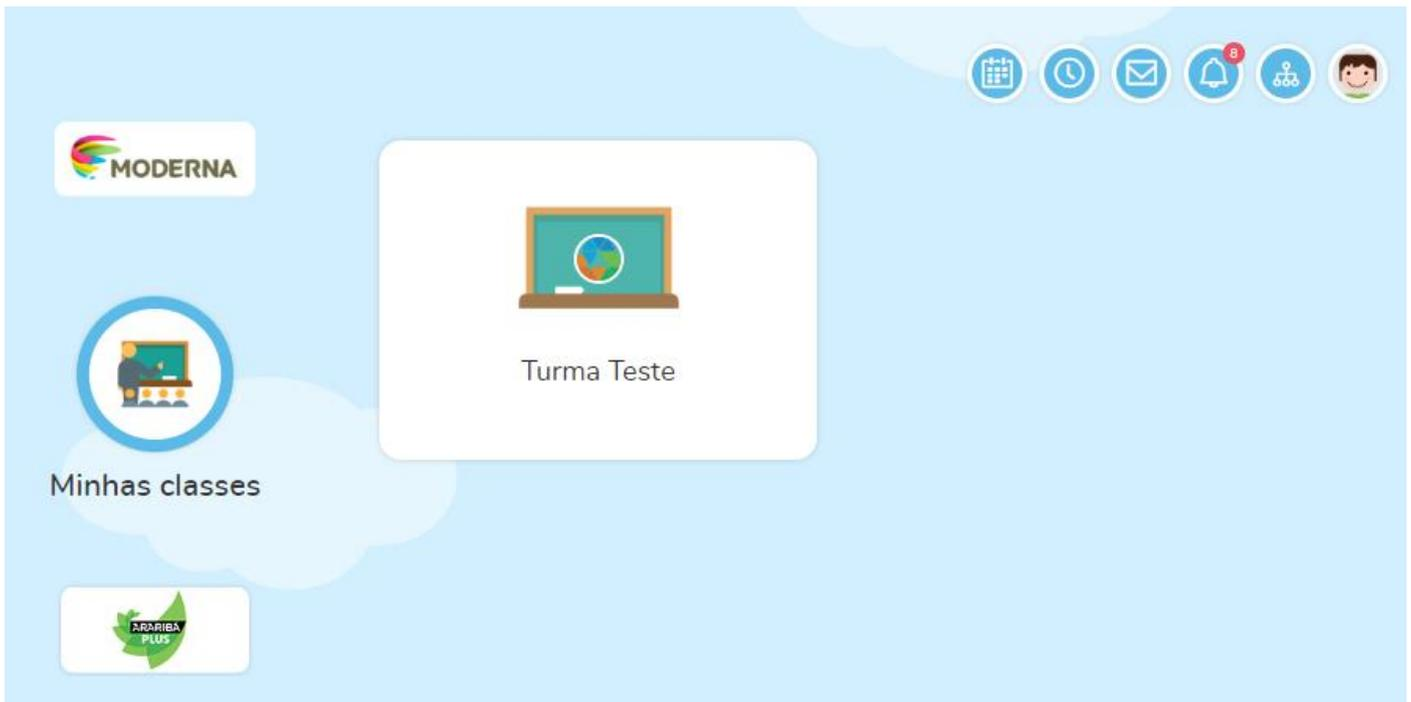
Será redirecionado ao portal LMS (sala de aula).

Novamente será necessário inserir seu USUÁRIO e SENHA.

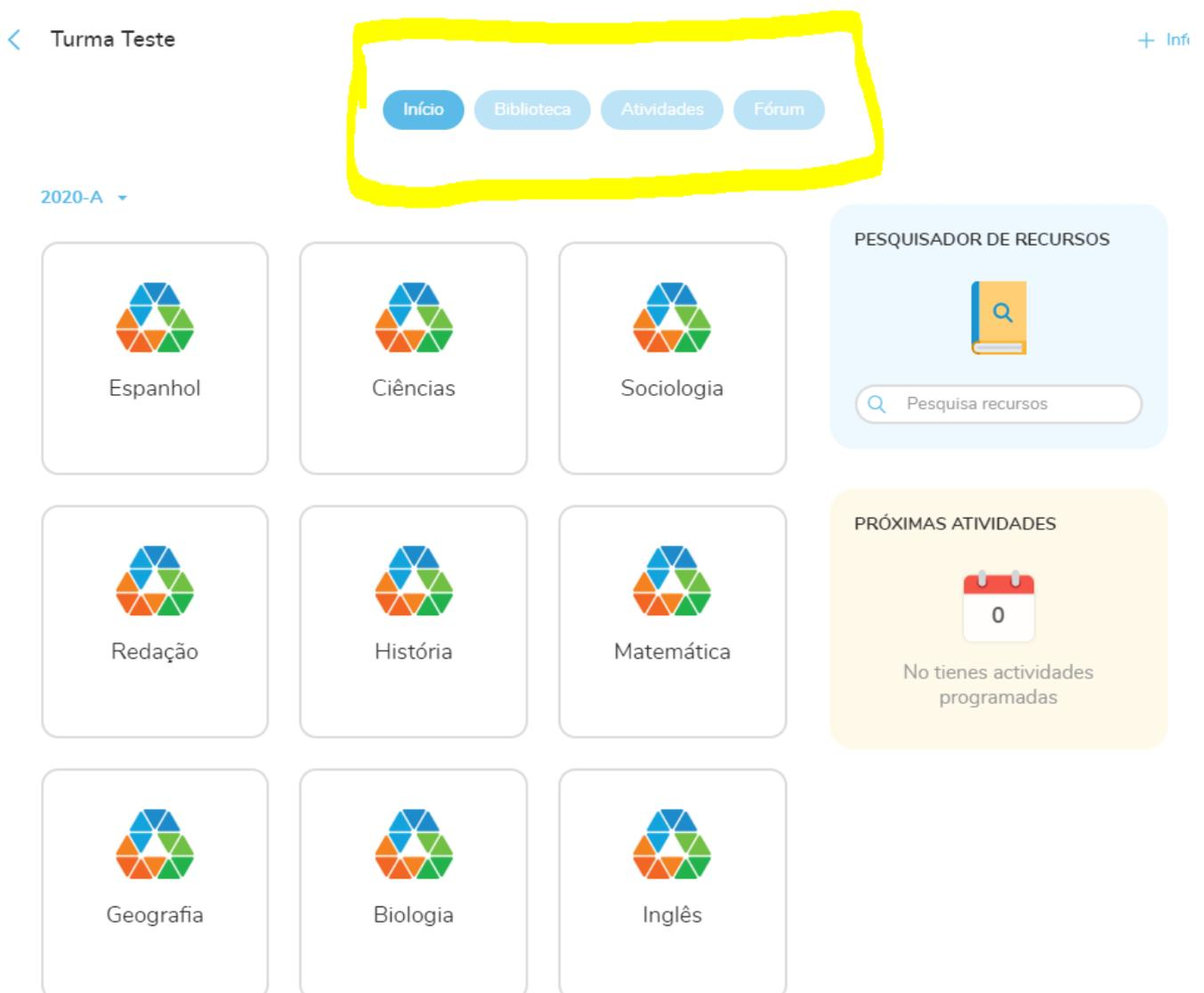


Após inserir seus dados você entrará no portal LMS e terá acesso as atividades de sala de aula, fórum etc.

Abaixo temos tela de entrada no portal LMS. Perceba que no local da **Turma Teste** teremos a sua respectiva turma.



Ao acessar a sua turma teremos a próxima tela:



Em **atividades** temos todas as atividades postadas pelos professores.

< Turma Teste

Início

Biblioteca

Atividades

Fórum

Mostrar Atividade

 Atividade avaliável

 Atividade não avaliável



Fenômenos Naturais

 31/03/2020 - 18:00

Acessando o exemplo “Fenômenos Naturais” temos a informação sobre a atividade e o arquivo contendo a atividade (responder clicando em NOVA ENTREGA):

< Turma Teste > Atividades > Fenômenos Naturais



 ATIVIDADE NÃO AVALIÁVEL

Nenhuma entrega ainda

[Nova entrega](#)

 Início: 25/03/2020 - 12:52

 Fim: 31/03/2020 - 18:00

Descrição:

Olá.

Abaixo você encontrará um arquivo com um questionário.

Favor enviá-lo após terminar de responder. Dúvidas utilize o fórum. Fique ligado na data limite para o envio.

Recursos

 exercicio01 

Acessando o link FÓRUM veremos todos os fóruns (áreas em que estarão disponíveis as discussões sobre determinados assuntos propostos pelo professor).



[Redacted Name]

25/03/2020 - 00:00

Fenômenos da natureza - EXEMPLO

Pesquisar fenômenos da natureza e seus respectivos conceitos físicos.

2 Visualizações · 31/03/2020 - 00:00

Ainda não existem respostas

Responder (0)

Ao clicar no fórum exemplo temos a tela abaixo, onde podemos postar nossas respostas à turma.



[Redacted Name]

25/03/2020 - 00:00 · 3 Visualizações · Prazo: 31/03/2020 - 00:00

Fenômenos da natureza - EXEMPLO

Pesquisar fenômenos da natureza e seus respectivos conceitos físicos.



The image shows a rich text editor interface. At the top, there is a toolbar with various icons for text formatting (bold, italic, underline), alignment, and other functions. Below the toolbar, there are several dropdown menus for 'Estilo', 'Formata...', 'Fonte', and 'Ta...'. The main area is a large text input field. At the bottom right, there is a blue button labeled 'Enviar'. At the bottom center, there is a status bar that reads: 'Paragraphs: 0, Contagem de palavras: 0, Characters (including HTML): 0/10000'.

Ao clicar em enviar a resposta será postada para todos da turma.